- EN 🚱 Read the entire instruction manual before you start installation and assembly. If you have any questions regarding any of the instructions or warnings, please contact your local distributor for assistance.
 - CAUTION: Use with products heavier than the rated weights indicated may result in instability causing possible injury A
 - Please closely follow the assembly instructions. Improper installation may result in damage or serious personal injury
 Safety gear and proper tools must be used. This product should only be installed by professionals.

 - This product solution begins that the object in the solution is a solution of the equipment and all attached hardware and components.
 This product solution is designed to be installed on concrete celling or wood joist celling.
 Make sure that the supporting surface will safely support the combined weight of the equipment and all attached hardware and components.
 Use the mounting screws provided and DO NOT OVER TIGHTEN mounting screws.
 This product contains small items that could be a choking hazard if swallowed. Keep these items away from children.

 - This product is intended for indoor use only. Using this product outdoors could lead to product failure and personal injury.
 IMPORTANT: Ensure that you have received all parts according to the component checklist prior to installation. If any parts are missing or faulty, contact your place of

purchase for a replacement MAINTENANCE: Check that the product is secure and safe to use at regular intervals (at least every three months).

- DE 🚯 Bitte vor Beginn der Montage und Zusammenbau das ganze Handbuch durchlesen. Bitte sich mit dem Händler vor Ort bei Fragen zur Anleitung oder Warnungen in
 - Verbindung setzen VORSICHT: Bei Verwendung mit Produkten, die das zulässige Gewicht überschreiten, können Schäden oder möglicherweise Verletzungen die Folge sein. • Halterungen sollen entsprechend den Montageanweisungen angebracht werden. Eine unsachgemäße Montage kann Schäden oder Verletzungen zur Folge haben.
 - Sicherheitsausrüstung und geeignete Werkzeuge verwenden. Die Montage des Produktes sollte nur von Fachleuten durchgeführt werden
 Dieses Produkt kann auf Holzbalken- oder Betondecken montiert werden.
 - Die tragenden Oberflächen sollten das gesamte Gewicht von Geräten und allen zusätzlichen Bauteilen sicher aushalten können
 Nur die mitgelieferten Einbauschrauben verwenden und die Schrauben NICHT ZU FEST ANZIEHEN.

 - Dieses Produkt enthält Kleinteile, die Erstickungsgefahr beim Verschlucken hervorufen können. Diese Teile von Kindern fernhalten.
 Dieses Produkt nur in Innenräumen verwenden. Verwendung des Produktes im Außenbereich kann zu Verletzungen und Schäden führen
 - WICHTIG: Vor der Montage bitte alle erhaltenen Bauteile mit der Bauteileliste abgleichen. Bei beschädigten oder fehlenden Teilen den Händler vor Ort nach Ersatzteilen

WÄRTUNG: Die Halterungsklammer regelmäßig auf Sicherheit und Stabilität prüfen (am besten alle drei Monate).

- FR 🚯 Lisez entièrement le guide d'utilisateur avant de commencer l'installation et le montage. SI vous avez des questions concernant les instructions ou les avertissements, ATTENTION: L'utilisation de produits plus lourds que les poids nominaux indiqués peut entraîner une instabilité causant des blessures potentielles

 - · Les supports doivent être joints comme spécifié dans les instructions de montage. Une mauvaise installation peut entraîner des dommages ou de graves blessures aux personnes.
 - · Un équipement de sécurité et les outils appropriés doivent être utilisés. Ce produit devrait être installé uniquement par des professionnels • Ce produit est conçu pour être installé sur des plafonds avec solives en bois ou en béton.
 - Assurez-vous que la surface de soutien supporte en sécurité le poids combiné de l'équipement et de tous les matériaux et composantes associés.
 Utilisez les vis de montage fournies et NE SERREZ PAS TROP les vis de montage.

 - Ce produit contient de petites pièces qui peuvent causer un étoufferment si elles sont avalées. Eloignez ces pièces des enfants.
 Ce produit est prévu uniquement pour une utilisation à l'intérieur. L'utilisation de ce produit à l'extérieur peut entraîner une défaillance du produit ou des blessures aux
 - personnect: IMPORTANT: Avant l'installation, assurez-vous que vous avez reçu toutes les pièces selon la liste de vérification des composants. Si une pièce est manquante ou endommagée, téléphonez à votre distributeur local pour qu'il la remplace.
 - MAINTENANCE: À intervalles réguliers (au moins tous les trois mois) vérifiez que le support est d'utilisation sûre et fiable.
- RU 🚯 Перед началом установки и сборки прочитайте руководство по установке. Если у Вас возникли какие-либо вопросы относительно инструкций или предупреждений, свяжитесь с Вашим окланных распространителем для получения помощи. Внимание: Использование продуктов, вес которых превышает указанный расчетный вес, может привести к нестабильности и возможным повреждениям.
 - Опоры должны быть установлены, как это показано в монтажных инструкциях. Неправильная установка может привести к получению серьезных травм.
 Необходимо использовать предохранительное устройство и специальные инструменты. Продукт должен устанавливаться только профессионалами.
 - Продукт предназначен для установки на деревянное перекрытие или бетонное перекрытие.
 Убедитесь, что несущая поверхность выдержит вес оборудования и всего установленного оборудования и комплектующих.

 - Наобходимо использовать идущие в комплекте установочные шурупы и НЕ ПЕРЕТЯГИВАТЬ установочные шурупы.
 Данный продукт содержит маленькие детали, которые представляют опасность удушения при проглатывании. Такие детали необходимо хранить в недоступном для детей месте.
 - Данный продукт предназначен только для эксплуатации в помещениях. Использования данного продукта на улице может привести к поломке продукта и получению травм.
 ВАЖНО: Перед установкой убедитесь, что Вы получили все детали в соответствии со списком комплектующих. Если не хватает каких-либо деталей или они поломаны, свяжитесь с Вашим анителем по вопросу замень
 - теоплатристрородитствлении и болдову останта. ТЕХНИЧЕСКОЕ ОБСЛУЖИВАНИЕ: Необходимо регулярно проверять (как минимум, раз в три месяца), чтобы кронштейн был зафиксирован, и его использование было безопасным.
- ES 👧 Lea todo el manual de instrucciones antes de comenzar la instalación y ensamble de la unidad. Si tiene alguna inquietud con respecto a las instrucciones o advertencias, comuniquese con su
- distribuidor local.
- PRECAUCIÓN: utilizar con productos de mayor peso al indicado en los límites de peso podría ocasionar inestabilidad y posibles heridas personales Los soportes deben acoplarse tal como se indica en las instrucciones de ensamble. Una incorrecta instalación podría ocasionar daños y serias heridas personales.
- Utilice las heramientas y equipo de seguridad adecuados. Este producto solo debe ser instalado por profesionales.
 Este producto está diseñado en cielos de madera o cielos de concreto.
- · Asegúrese de que la superficie de fijación sostenga de manera segura el peso total del equipo y todos sus componentes y hardware.
- Utilice los tornillos de ensamble suministrados y NO aplique demasiada tensión a los tornillos.
- · Este producto contiene piezas pequeñas que representan un riesgo de asfixia. Mantenga estas piezas fuera del alcance de los niños.
- · Este producto está diseñado para uso en interiores solamente. Utilizar este producto en exteriores podría ocasionar fallas y heridas personales IMPORTANTE: Asegurese de que haya recibido todas las piezas según la lista de verificación de componentes para la instalación. Si falta alguna de las partes, o está dañada, comuniquese con su
- distribuidor

MANTENIMIENTO: Compruebe periódicamente que el soporte esté asegurado y listo para usar (al menos cada tres meses).

- PT 🚯 Leia todo o manual de instruções antes de iniciar a instalação e montagem. Se você tiver alguma dúvida sobre quaisquer uma das instruções ou avisos, por favor, entre em contato com o seu distribuidor local para assistência.
 - ATENÇÃO: O uso com produtos mais pesados do que os pesos indicados pode resultar em instabilidade, causando possíveis danos.
 - Os suportes devem se anexados como especificado nas instruções de montagem. A instalação incorreta pode causa danos ou sérias lesões pessoais.
 - Equipamentos de seguranca e ferramentas adeguadas devem ser utilizadas. Este produto só deve ser instalado por profissionais.
 - Este produto é projetado para ser instalado em vigas de tetos de madeira ou de concreto. · Certifique se que a superfície de suporte suportará com segurança o peso combinado do equipamento e todas as ferragens e componentes anexados.

 - Use os parafusos de montagem fornecidos e NÃO APERTE EXCESSIVAMENTE os mesmos.
 - Este produto contém pequenas peças que podem causar asfixia se ingeridas. Mantenha esses itens longe do alcance de crianças
 Este produto destina-se somente para uso interno. Usá-lo em ambiente externo pode causar falhas no produto e lesões pessoais.
 - IMPORTANTE: Assegure-se que você recebeu todas as peças, de acordo com a lista de componentes, antes da instalação. Se alguma peça estiver faltando ou é defeituosa, contate o seu

distribuidor local para substituição. MANUTENÇÃO: Certifique-se que o suporte seja seguro e protegido para o uso em intervalos regulares (pelo menos a cada três meses

AR 🚱	الرجاه قراءة دليل الإرشادات بالكامل قبل البده في التركيب والتجميع. إذا كانت توجد لديك أي استفسارات بشان أي من الإرشادات أو التحذيرات، فالرجاه الاتصال بالموزع المعلى لديك لطلب المساعدة.
	تحذير : قد يزدي استخدام هذا المنتج مع منتجلت ذات أوزان أكبر. من الأوزان المقررة المشار إليها إلى حدوث اختلال قد ينجم عنه التعرض لإصبابة.
Â	 يجب ربط الحوامل كما هو موضح في إرشادات التجميع. قد يؤدي تركيب الحامل بشكل غير صحيح إلى حدوث تلف أو التعرض لإصابة شخصية خطيرة.
	 يجب استخدام معدات السلامة والأدوات المنامبة. يجب تركيب هذا المنتج فقط بمعرفة أشخاص محترفين.

- لقد تم تصميم هذا المنتج لتركيبه على سقف يحتوي على عارضات خشبية أو سقف من الخرسانة.
 - تأكد من أن السطح الداعم سيتحمل كل أوزان المعدات علاوة على وزن الأجهزة والمكونات الملحقة بها.
 - استخدم مسامير التركيب الملولية المرفقة ولا تفرط في إحكام ربطها.
 - يحتوي هذا المنتج على عناصر صغيرة قد يؤدي ابتلاعها إلى الإصابة بالاختناق. أحفظ هذه العناصر بعيد.
- هذا المنتج مخصص للاستخدام المنزلي فقط. قد يؤدي استخدام هذا المنتج خارج المنزل إلى تعطله أو حدوث إصابة شخصية
- هام: تأكد من أن جميع المكرنات التي تحكّري عليها فأنمة المكرنات مرفقة مع المنتج قبل البدء في التركيب. إذا كانت توجد هنك أي مكرنات مفتودة أو معبية، فالرجاه الاتصال هاتفا بالموزع المحلي لديك للحصول على يديل لها.
 - الصيافة:تحقق أن السناد محكم وأمن لاستخدامه على فترات منتظمة (على الأقل كل ثلاثة شهور).

JA 😰 設置や組立てを始める前に、すべての取扱説明書をご一続ください。取扱説明書または警告に関してご不明な点がございましたら、お住まいの地域の代理店までお問い合わせ

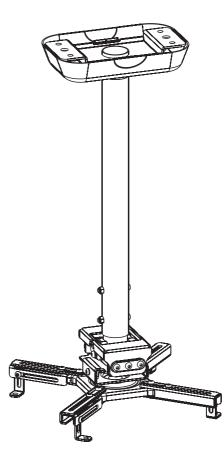
イださい

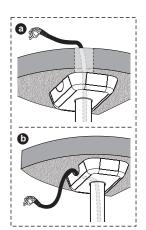
- ▲ 注意: 定格可搬より重い製品の使用は、不安定な状態になり傷害を引き起こす恐れがあります。
- 注意: 上枠の「悪シリシ製品の使用は、不安定な状態になり働きを知り付けたくり、損傷や重大な身体傷害を引き起こす恐れがあります。 マウントは組立の取扱説得者の指示に従って取り付けてください、不適切な取り付けにより、損傷や重大な身体傷害を引き起こす恐れがあります。 ・安全装置および適切な違具をで使用ください。本製品は専門の知識を有する人が設置を行ってください。 ・本製品は、大製の根太天はちはコンクリート天井に設置するように設計されています。 ・支持面が設備およびすべての付属のハードウェアの総重最とコンボーネントを安全に支えるようにしてください。 ・提供された取り付けネジスを使用し、ネジネ検」に名称めすぎないようにしてください。 ・本製品には飲み込んだら窒息する危険性のあ地」の製品が含まれています。小さなお子様の手の風のない場所に保管してください。 ・本製品には飲み込んだら窒息する危険性のあ地」の製品が含まれています。小さなお子様の手の風がない場所に保管してください。 ・本製品には飲み込んたら窒息する危険性のあ地」の製品が含まれています。小さなお子様の手の風がない場所に保管してください。

- 本製品は置内使用のみを目的としています。本製品を置外で使用すると、製品の不良合や身体傷害を導く恐れがあります。
 重要:設置に先立って、構成要素のチェックリストに従い全ての部品がお手元にあるかご確認ください。
 部品が見当たらない場合や次限品の場合は、交換のにあたり、お往まいの地域の代理店まで否確認でで連絡ください。

- 保守管理: ブラケットは安全に使用するため、定期的に(少なくとも3ヵ月毎に)チェックしてください、

Projector Ceiling Mount

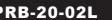




PRB-20-02M

35kg 77lbs RATE

PRB-20-02L



INSTALLATION MANUAL

